

PASSPORT

GUÍA DEL USUARIO

Passport es una base de datos global de investigación de mercado que ofrece información sobre industrias, economías y consumidores en todo el mundo, ayudando a nuestros clientes a analizar el contexto del mercado e identificar las tendencias futuras que afectan a las empresas en todo el mundo.

Esta guía proporciona una descripción detallada de cómo usar Passport, lo que le permite encontrar la información que necesita de manera más eficiente



PASSPORT PÁGINA DE INICIO

Página de Inicio

La Página de Inicio de Passport proporciona un punto de partida para acceder rápidamente a las últimas estadísticas, análisis y herramientas interactivas.

1 MENU GLOBAL

SEARCH

Crea búsquedas personalizadas para acceder a información específica en Passport

INDUSTRIES

Encuentra estadísticas y análisis para cada industria en particular

ECONOMIES

Accede a estadísticas económicas, demográficas y de marketing globales

CONSUMERS

Conoce las tendencias de consumo, demográficas y preferencias

COMPANIES

Obtén información sobre el rendimiento de las empresas y análisis de los competidores

ANALYTICS

Establece la conexión entre datos económicos, demográficos y de industria

CONSULTING

Encuentra respuestas para necesidades personales de investigación

HELP

Accede a videos de ayuda, preguntas frecuentes, definiciones, información metodológica, etc.

2 CUADROS DE BÚSQUEDA

COUNTRY REPORTS: DATAGRAPHS

Obtén visualizaciones interactivas de datos geográficos, de categorías e industrias

SEARCH STATISTICS

Pasa a una visión estadística mejorada de los principales países por industria o tema

SEARCH ANALYSIS

Encuentra rápidamente análisis relevantes por industria o tema

SEARCH DASHBOARDS

Explora visualmente una industria y comprende rápidamente grandes conjuntos de datos

ANALYTICS

Identifica factores de crecimiento, planifica escenarios económicos y evalúa panoramas competitivos

BREXIT SCENARIOS TOOL

Explora el impacto del Brexit sobre las economías, industrias y consumidores

MEGATRENDS

Obtén información sobre los principales cambios globales que afectan a la forma en que vivimos y hacemos negocios

BUSCAR

Búsqueda de datos

Las potentes capacidades de búsqueda de Passport le permiten encontrar información rápidamente.

1 BUSCA TODO EL CONTENIDO DE PASSPORT

Utilizando Full Tree o Browse Tree, construye una búsqueda basada en:

- » Categorías de industria
- » Datos sobre ciudades
- » Compañías
- » Nombres de marcas
- » Nutrición
- » Temas de las encuestas

2 SEE DATA NOW

Accede a estadísticas para tus parámetros de búsqueda, incluyendo:

- » Tamaño de mercado
- » Cuotas de marca
- » Cuotas de empresa
- » Canales de distribución
- » Precios y más información

3 RECENT SEARCHES

Mira el historial para reutilizar rápidamente búsquedas pasadas

4 SAVED SEARCHES

Consulta en esta pestaña las búsquedas guardadas

Search

Create new detailed custom queries, quickly jump to specific data, or access recent and/or saved searches.

Search Full Tree

Get everything you need

CATEGORIES AND TOPICS

GO >

Browse Tree

Explore a category or topic

CATEGORIES AND TOPICS

GO >

3 RECENT SEARCHES

No recent searches are available.

4 SAVED SEARCHES

2 SEE DATA NOW Quick Market Statistics

Go directly to a data table by selecting specific categories or topics and geographies.

Add Categories and/or Topics (maximum of 15)

TYPE A SPECIFIC CATEGORY OR TOPIC

Add Geographies (maximum of 15)

TYPE A SPECIFIC GEOGRAPHY

Búsqueda de datos mediante Search Full Tree: Categories and topics

Explora la jerarquía de búsqueda por categoría

The screenshot shows the 'Search Full Tree' interface with the 'CATEGORIES AND TOPICS' tab selected. The interface includes a search bar, a list of categories, and a 'Next' button.

1 CATEGORIES AND TOPICS (8)

2 GEOGRAPHIES (0)

SEARCH

Alcoholic Drinks Digital Purchases Internet Possession of Digital Devices Possession of Smart Phone Possession of Tablet Possession of Laptop Percentage of Households with Access to Internet Clear All

Type a specific category or topic to filter the available items

2 FIND A SPECIFIC CATEGORY OR TOPIC

3

INDUSTRIES

ECONOMIES AND CONSUMERS

☐ Business Dynamics

☐ Digital Consumer

☒ Digital Purchases

☒ Internet

☐ Mobile Telecommunications

☒ Possession of Digital Devices

☐ Economy, Finance and Trade

☐ Households

☐ Income and Expenditure

☐ Industrial (Entire Economy)

☐ Population

4

5 NEXT

1 PESTAÑA CATEGORIES AND TOPICS

Borra una categoría haciendo clic en su correspondiente 'x' en la pestaña "Categories and Topics"

Después de seleccionar una categoría, haz clic en "Geographies" a la derecha de la pestaña para avanzar rápidamente al siguiente paso

2 BUSCA UNA CATEGORÍA

Filtra por una categoría o tema específico escribiendo en el cuadro de búsqueda

3 SELECCIONA CATEGORÍAS

Profundiza en una industria para seleccionar subcategorías:

- » Haz clic en (+) para expandir la sección de árbol y (-) para cerrar la sección de árbol
- » Haz clic en 'i' para ver la definición de la categoría
- » Haz clic en las casillas de verificación para incluir la industria o categoría en tu búsqueda

4 SELECCIONA TODAS LAS SUBCATEGORÍAS

Haz clic para añadir rápidamente todas las subcategorías de cualquier categoría

5 AHORA SELECCIONA GEOGRAPHIES

Haz clic en el botón azul "Next" o "Geographies" junto a la pestaña "Categories and Topics" para seleccionar zonas geográficas para tu búsqueda

Búsqueda de datos mediante Search Full Tree: Geographies

Ahora selecciona zonas geográficas para completar tu búsqueda.

The screenshot displays the 'Search Full Tree' interface for 'Geographies'. At the top, there are two tabs: 'CATEGORIES AND TOPICS (9)' and 'GEOGRAPHIES (15)'. The 'GEOGRAPHIES (15)' tab is active, showing a list of predefined geographies: Australia, China, Canada, USA, Argentina, Brazil, Dominican Republic, Ecuador, North America, Asia Pacific, Latin America, Aruba, Bahamas, and Bolivia. Below this list is a search bar with the placeholder text 'Type a specific geography to filter the available items'. To the right of the search bar is a dropdown menu labeled 'Select a Predefined Geography list' with 'Americas' selected. Below the search bar, there is a section titled 'GEOGRAPHIES' with a minus icon. Under this section, there are several expandable categories: World, Asia Pacific, Australasia, Eastern Europe, and Latin America. The 'Latin America' category is expanded, showing a list of countries: Anguilla, Antigua, Argentina, Aruba, Bahamas, Barbados, Belize, and Bermuda. A 'Clear All' button is located at the bottom right of the predefined geographies list. A 'SEARCH' button is located at the top right of the interface.

1 PESTAÑA GEOGRAPHIES

Borra una zona geográfica haciendo clic en su correspondiente 'x' en la pestaña "Geographies"

Haz clic en "Categories and Topics" a la izquierda de la pestaña para volver a la selección de categorías

2 ESCRIBE UNA ZONA GEOGRÁFICA ESPECÍFICA

Filtra por una zona geográfica específica escribiendo en el cuadro de búsqueda

3 JERARQUÍA GEOGRÁFICA

Selecciona una sola región o profundiza para seleccionar países

» Haz clic en (+) para expandir la sección de árbol y (-) para cerrar la sección de árbol

4 SELECCIONA UNA LISTA PREDEFINIDA

Haz clic para ver una lista desplegable de regiones o países predefinidos

5 SELECCIONA TODAS LAS CIUDADES

Haz clic para añadir rápidamente todas las ciudades del país seleccionado

6 EJECUTA LA BÚSQUEDA

Haz clic para ver una lista de todas las estadísticas y análisis relacionados con tus parámetros de búsqueda

Búsqueda de datos mediante Browse Tree: Categories and topics

Explora la jerarquía de búsqueda por categoría.

CATEGORIES AND TOPICS (4) **GEOGRAPHIES (4)** **Search**

☒ Alcoholic Drinks ☒ Beer ☒ Spirits ☒ RTDs/High-Strength Premixes [Clear All](#)

Type a specific category or topic to filter the available items

2 FIND A SPECIFIC CATEGORY OR TOPIC

You Are Here: [Categories and Topics](#) **3** [ALCOHOLIC DRINKS](#)

☐ Select All

1

☒ Beer **4** ☐ Wine

☐ Cider/Perry ☒ RTDs/High-Strength Premixes ☒ Spirits

5 **Next**

1 CATEGORIES AND TOPICS

Profundiza en una industria para seleccionar subcategorías:

- » Haz clic en el '>' azul para expandir una categoría o subcategoría
- » Haz clic en 'i' para ver la definición de la categoría

Borra una categoría haciendo clic en su correspondiente 'x' en la pestaña "Categories and Topics"

2 ESCRIBE UNA CATEGORÍA ESPECÍFICA

Filtra por una categoría o tema específico escribiendo en el cuadro de búsqueda

3 RUTA DE CATEGORIES AND TOPICS

Haz clic en los desplegables de esta barra para saltar rápidamente a cualquier subcategoría de tu suscripción

4 SELECCIONA TODAS LAS SUBCATEGORÍAS

Haz clic para añadir rápidamente todas las subcategorías de cualquier categoría

5 AHORA SELECCIONA GEOGRAPHIES

Haz clic en la pestaña "Geographies" o en el botón azul "Next" para seleccionar zonas geográficas para tu búsqueda

Búsqueda de datos mediante Browse Tree: Geographies

Ahora selecciona zonas geográficas para completar tu búsqueda.

CATEGORIES AND TOPICS (4) **GEOGRAPHIES (4)** **5 Search >**

World Anguilla Dominican Republic Nicaragua Clear All

Type a specific geography to filter the available items Select a Predefined Geography list

2 FIND A SPECIFIC GEOGRAPHY **3** GEOGRAPHIES

You Are Here: Geographies **4** LATIN AMERICA

☐ Select All

<input checked="" type="checkbox"/> Anguilla	<input type="checkbox"/> Cuba	<input type="checkbox"/> Mexico
<input type="checkbox"/> Antigua	<input type="checkbox"/> Curacao	<input checked="" type="checkbox"/> Nicaragua
<input type="checkbox"/> Argentina	<input type="checkbox"/> Dominica	<input type="checkbox"/> Panama
<input type="checkbox"/> Aruba	<input checked="" type="checkbox"/> Dominican Republic	<input type="checkbox"/> Paraguay
<input type="checkbox"/> Bahamas	<input type="checkbox"/> Ecuador	<input type="checkbox"/> Peru
<input type="checkbox"/> Barbados	<input type="checkbox"/> El Salvador	<input type="checkbox"/> Puerto Rico

- 1 JERARQUÍA GEOGRÁFICA**
Selecciona una sola región o profundiza para seleccionar países:
» Haz clic en el '>' azul para expandir una región o país
Borra una selección haciendo clic en su correspondiente 'x' en la pestaña "Geographies"
- 2 ESCRIBE UNA ZONA GEOGRÁFICA ESPECÍFICA**
Filtra por una zona geográfica específica escribiendo en el cuadro de búsqueda
- 3 SELECCIONA UNA LISTA PREDEFINIDA**
Haz clic para ver una lista desplegable de regiones o países predefinidos
- 4 RUTA DE GEOGRAPHIES**
Haz clic en los desplegables de esta barra para saltar rápidamente a cualquier zona geográfica de tu suscripción
- 5 EJECUTA LA BÚSQUEDA**
Haz clic para ver una lista de todas las estadísticas y análisis relacionados con tus parámetros de búsqueda

PÁGINA DE RESULTADOS

Interpretación de la página de resultados

La página de resultados contiene los datos que coinciden con los criterios de la búsqueda. Puedes ver datos y análisis relacionados o crear una lista de resultados personalizada.

- 1 **RESULTADOS**
Revisa las categorías y temas seleccionados o zonas geográficas
Haz clic en "Modify Search" para volver a la búsqueda y modificar las selecciones
Haz clic en "Save Search" para añadir la búsqueda actual a las búsquedas guardadas
- 2 **VER DATOS**
Selecciona estadísticas frecuentes tales como:
 - » Tamaño de mercado
 - » Cuotas de marca
 - » Cuotas de empresa
 - » Canales de distribución
 Accede a datos en relación a consumo directo vs elaboración ulterior o productos por ingrediente
- 3 ***EXPORTA DATOS**
**Disponible sólo para determinados tipos de suscripción.*
Configura tus selecciones y exporta datos a Excel. [Mira este video](#) para aprender más.
- 4 **VER ANÁLISIS**
Mira información con los siguientes formatos:
 - » Informes globales
 - » Informes sobre estrategia
 - » Informes sectoriales
 - » Información gráfica
 - » Opiniones
 - » Otros artículos pertinentes
- 5 **FILTRA RESULTADOS**
Filtra resultados de análisis por:
 - » Categoría
 - » Zona geográfica
 - » Tipos de contenido
 - » Otras fuentes de información

1
 You searched for:

CATEGORIES AND TOPICS (4): Consumer Electronics, Computers, Portable Computers, Tablets

GEOGRAPHIES (2): Canada, USA

MODIFY SEARCH
 SAVE SEARCH

POPULAR STATISTICS
 Market Sizes
 Aggregated sales in a time series by standard data types, per capita growth.
 2 VIEW YOUR DATA ONLINE
 3 CONFIGURE AND EXPORT YOUR DATA
 Company Shares
 Share of sales and actual sales by company in a time series by standard data types.
 VIEW YOUR DATA ONLINE
 CONFIGURE AND EXPORT YOUR DATA
 Brand Shares
 Share of sales and actual sales by brand in a time series by standard data types.
 VIEW YOUR DATA ONLINE
 CONFIGURE AND EXPORT YOUR DATA

ANALYSIS
 FILTER ANALYSIS (0) + 5 SORT RESULTS
 4
 Consumer Electronics in the US
 INDUSTRY OVERVIEW | SEP 2016
 Retail sales of consumer electronics failed to record volume growth for the fourth consecutive year in 2016, falling by 3%. A number of former growth categories such as tablets and smartphones reached, or were reaching, maturity in the later part of ...
 Consumer Electronics in Canada
 INDUSTRY OVERVIEW | SEP 2016
 In 2016, consumer electronics in Canada experienced growth and new opportunities in key product categories as a result of the eagerness of Canadians to adopt new product innovations. Notable areas of growth include smartphones, convertible laptops, ...
 Global Consumer Attitudes to Home Ownership: In Search of a Room of One's Own

Uso de Statistics (interfaz nueva)

1 Market Sizes
[Back to Results](#)

2 Historical

3 CHANGE STATS TYPE **4** MODIFY SEARCH +

6 CONVERT DATA + **5** CHANGE DATA TYPES 2012 2017 **8** APPLY >

Stats type	Geography	Category	Data Type	Unit	2012	2013	2014	2015	2016	2017
■ ■ ■	North America	Consumer Electronics	Retail Volume	'000 units	510,352.1	502,080.5	485,623.5	482,864.0	475,576.9	472,775.8
■ ■ ■	North America	Computers and Peripherals	Retail Volume	'000 units	121,514.3	135,069.1	134,371.8	122,965.2	114,795.8	107,871.6
■ ■ ■	North America	Computers	Retail Volume	'000 units	94,663.8	109,698.7	110,329.7	100,155.0	93,614.5	88,189.6
■ ■ ■	North America	Desktops	Retail Volume	'000 units	10,715.4	10,057.9	9,479.7	8,378.0	7,652.0	7,185.4
■ ■ ■ ▲	North America	Laptops	Retail Volume	'000 units	26,473.1	25,273.2	25,849.6	25,966.3	25,953.0	25,554.9
■ ■ ■ ●	North America	Tablets	Retail Volume	'000 units	57,475.3	74,367.7	75,000.4	65,810.8	60,009.4	55,449.2
■ ■ ■	Canada	Consumer Electronics	Retail Volume	'000 units	36,521.8	34,523.3	32,862.7	32,065.2	31,673.2	31,798.2
■ ■ ■	Canada	Computers and Peripherals	Retail Volume	'000 units	7,238.7	7,176.5	6,879.6	6,617.2	6,525.6	6,424.6
■ ■ ■	Canada	Computers	Retail Volume	'000 units	5,311.4	5,409.4	5,295.8	5,160.3	5,101.8	5,019.3
■ ■ ■	Canada	Desktops	Retail Volume	'000 units	861.7	820.4	793.7	762.0	714.5	695.3
■ ■ ■ ▲	Canada	Laptops	Retail Volume	'000 units	1,814.7	1,690.6	1,560.1	1,494.6	1,529.0	1,555.9
■ ■ ■ ●	Canada	Tablets	Retail Volume	'000 units	2,635.0	2,898.5	2,942.0	2,903.7	2,858.4	2,768.1
■ ■ ■	USA	Consumer Electronics	Retail Volume	'000 units	473,830.3	467,557.1	452,760.8	450,798.8	443,903.7	440,977.7
■ ■ ■	USA	Computers and Peripherals	Retail Volume	'000 units	114,275.6	127,892.6	127,492.3	116,348.0	108,270.2	101,447.0
■ ■ ■	USA	Computers	Retail Volume	'000 units	89,352.4	104,289.3	105,034.0	94,994.8	88,512.7	83,170.3
■ ■ ■	USA	Desktops	Retail Volume	'000 units	9,853.7	9,237.5	8,686.0	7,616.1	6,937.6	6,490.1
■ ■ ■ ▲	USA	Laptops	Retail Volume	'000 units	24,658.4	23,582.6	24,289.5	24,471.7	24,424.1	23,999.1
■ ■ ■ ●	USA	Tablets	Retail Volume	'000 units	54,840.3	71,469.2	72,058.5	62,907.0	57,151.1	52,681.1

[Category Definitions](#) | [Region Definitions](#) | [Calculation Variables](#)

Research Sources:
 1. Consumer Electronics: Euromonitor from trade sources/national statistics





- 1 TÍTULO DE LA PÁGINA**
Mira el nombre de la medida elegida en la página de la lista de resultados
- 2 ENCABEZADO DE LA TABLA**
Mira el nombre del encabezado pertinente para los datos mostrados (p.ej. "Historic", "Forecast", etc.)
- 3 CHANGE STATS TYPE**
Navega a diferentes estadísticas basadas en las categorías y zonas geográficas seleccionadas
- 4 MODIFICA CATEGORÍAS Y ZONAS GEOGRÁFICAS**
Añade o elimina categorías y zonas geográficas—este control también refleja las categorías y zonas geográficas actuales
- 5 CHANGE DATA TYPES**
Mira datos para un tipo particular de datos
- 6 CONVERT DATA**
Convierte y manipula los datos mostrados
- 7 FILTROS**
Filtra los datos mostrados
- 8 BARRA DE HERRAMIENTAS**
Imprime, guarda, descarga y comparte los datos mostrados
- 9 SERIES TEMPORALES**
Elige el rango de años para los datos que se mostrarán en la cuadrícula

Uso de Statistics (interfaz vieja)

Passport Search Industrias Economies Consumers Companies Analytics Consulting Help Find Analysis, Statistics and more...

Statistics

[Back To Results](#)

1    

2 **Convert Data**

- Unit type
- Volume conversions
- Unit multiplier
- Growth
 - Year-on-year growth (%)
 - Period growth
 - Growth index
 - Return to actual

Change Time Series

Change Categories

Change Geographies



- ☒ World
- ☐ Asia Pacific
- ☐ Australasia
- ☐ Eastern Europe
- ☐ Latin America
- ☐ Middle East and Africa
- ☐ North America
- ☐ Western Europe


















[Apply](#)

More Results

4 Market Sizes

Distribution | Historical | Off-trade Volume | % breakdown

Key:  Related Analysis  View Chart

Change View		2011	2012	2013	2014	2015	2016
World							
Alcoholic Drinks							
	Store-Based Retailing	99.1	99.0	98.8	98.5	98.1	97.7
	Grocery Retailers	97.3	97.1	96.9	96.5	96.1	95.7
	Discounters	3.7	3.8	3.9	4.0	4.1	4.2
	Food/drink/tobacco specialists	21.4	21.4	21.8	22.1	22.4	22.5
	Hypermarkets	10.9	11.1	11.6	11.8	11.8	11.9
	Small Grocery Retailers	29.9	29.5	28.8	28.4	27.7	27.2
	Convenience Stores	4.5	4.5	4.5	4.6	4.8	4.9
	Forecourt Retailers	4.4	4.4	4.3	4.4	4.5	4.5
	Independent Small Grocers	21.0	20.6	20.0	19.3	18.5	17.8
	Supermarkets	24.9	25.1	25.2	25.2	25.3	25.3
	Other Grocery Retailers	6.5	6.1	5.6	5.1	4.7	4.7
	Non-Grocery Specialists	0.5	0.5	0.5	0.5	0.5	0.5
	Drugstores/parapharmacies	0.4	0.5	0.4	0.4	0.4	0.4
	Mixed Retailers	1.3	1.4	1.4	1.5	1.5	1.6
	Department Stores	0.2	0.2	0.2	0.2	0.2	0.2
	Mass Merchandisers	0.3	0.3	0.3	0.3	0.3	0.3
	Variety Stores	0.1	0.1	0.1	0.1	0.1	0.1

INTERFACE OPTIONS

1 SALIDA DE DATOS

Exporta los datos como Excel* o PDF, imprime o guárdalos en la sección "Saved Research" (*incluye exportar a "My Downloads")

2 CONVERT DATA

Utiliza estos controles para cambiar los datos:

- » Cambia la moneda
- » Sustituye datos de valor actual (nominal) por datos de valor constante (real)
- » Cambia multiplicadores de unidad o conversión de volumen
- » Averigua el crecimiento

3 CONTROLES DE DATOS

Utiliza estos controles para cambiar lo siguiente:

- » Data type
- » Time series
- » Categories
- » Geographies

4 MORE RESULTS

Accede a conjuntos de estadísticas relacionadas tales como:

- » Cuotas de empresa
- » Cuotas de marca
- » Canales de distribución

Interpretación de Analysis

Dependiendo del tipo de resultados que hayas seleccionado, hay varias formas de navegar y generar fácilmente el análisis.

Passport Search Industries Economies Consumers Companies Analytics Consulting Help

Analysis

[Back To Results](#)

1

2 **Table Of Contents**

- Overview
- Global Economy
- Executive Summary
- GDP Forecasts – Revisions Over Last Quarter
- Inflation Forecasts - Revisions Over Last Quarter
- Interest Rate Forecast
- Major Forecast Revisions
- The US
- General Outlook
- Pessimistic and Optimistic Scenarios
- Consumer Spending and Labour Markets
- Private Sector Sentiment and Business Investment

3 **Related Statistics**

[View Statistics](#)

4 **Related Industry Reports**

Related Articles

More Related Items

View full screen as PDF

Global Economic Forecasts: Q3 2017
Strategy Briefing | 30 Aug 2017

August, 2017 GlobalEconomic Forecasts Q3 2017

OVERVIEW

Global Economy

- The global economy has started 2017 strong with real GDP growth gaining momentum and rising to 3.6% in 2017 Q1. We have maintained our global real GDP growth forecast at 3.5% for 2017-2018. Despite standing above the annual 3.2% growth in 2016, the forecast is still considerably below the pre-crisis growth levels.
- The economic activity is forecast to accelerate in both advanced and emerging economies, reaching 2.0% and 4.7% growth, respectively, in 2017. Emerging markets, however, will remain a principal driver of the global economic growth, accounting for as much as 74% of the world's real GDP expansion. This share is predicted to surge further up to 79% in 2020.
- The uncertainty surrounding the global growth forecast has somewhat receded since May 2017. The political risks have diminished in Europe, with the region rebounding more strongly than expected. The populist parties have performed worse than expected in a number of Eurozone elections, which suggests that the populist surge might begin to fade.

Decomposition of Global Real GDP Growth

Year	2015	2016	2017	2018	2019	2020
Global Real GDP Growth (%)	3.3	3.2	3.5	3.5	3.5	3.5

Source: Euromonitor International Macro Model

Some of the most urgent global risks presently are stemming from the unexpected US policies, rising geopolitical tensions, uncertain outcome of Brexit negotiations, or the possibility of sharper than estimated China growth slowdown. These changes could complicate the macroeconomic situation in major economies with negative spill-overs to other countries and result in damage to their private confidence, investments and overall economic growth.

© Euromonitor International Analytics 2

1 / 45 Global Economy

- 1 OPCIONES DE SALIDA**
Exporta el informe como PDF, imprime o guárdalo en la sección "Saved Research"
- 2 TABLE OF CONTENTS**
Navega fácilmente por las diferentes áreas del informe
- 3 INFORMES RELACIONADOS**
Accede a versiones completas de informes relacionados con análisis adicionales
- 4 MORE RELATED ITEMS**
Accede a información tal como:
 - » Estadísticas de apoyo
 - » Informes sectoriales
 - » Perfiles de empresa
 - » Artículos
 - » Otros análisis

PÁGINAS SECTORIALES

Navegación por una página sectorial

Accede a la última investigación sobre un sector seleccionado.

Passport Search Industries Economies Consumers Companies Analytics Consulting Help

Alcoholic Drinks

- SEARCH TREE**
Choose category
Go >
- ANALYSIS FINDER**
All Analysis
Choose geography
Go >
- RANK COUNTRIES**
Choose category
Size Growth Per cap. Forecast Historical
Go >
- RANK CATEGORIES**
Choose geography
Choose country
Size Growth Per cap. Forecast Historical
Go >
- REVIEW TOP COMPANIES**
Choose company
Choose category
Go >
- COUNTRY REPORTS DATAGRAPHS**
Choose category
Choose geography
Go >
DASHBOARDS VISUALISE DATA
Go >

Beer Global Overview: The Story Beyond Stagnation
Briefing | 07 Sep 2017

Briefing

The global beer market remains in negative growth territory for the second consecutive year. Volumes are being dragged down by the poor performance of economy lager, as the consumer shift towards higher-quality beer becomes increasingly entrenched across markets. Changing consumption habits, advancing technology and macroeconomic volatility are creating an environment that is without doubt challenging, but which also holds distinct pockets of potential.

[Read more >](#)

Global Spirits: Recovering and Plenty of Opportunities

EXTRA COUNTRY REPORTS
Access industry insight on our newly researched markets

ALCOHOLIC DRINKS

CHOOSE GEOGRAPHY

GO

ALCOHOLIC DRINKS FORECAST MODEL
Explore latest category forecasts, demand

- 1 SEARCH STATISTICS**
Acceso rápido a secciones relevantes dentro de la jerarquía de búsqueda
- 2 ANALYSIS FINDER**
Encuentra todos los análisis relacionados con el sector por tipo y zona geográfica
- 3 RANK COUNTRIES**
Pasa a una vista estadística superior de los principales países por sector
- 4 RANK CATEGORIES**
Examina las principales categorías del sector por zona geográfica
- 5 REVIEW TOP COMPANIES**
Accede a la investigación geográfica y cuotas de mercado de las principales empresas de un sector específico
- 6 DASHBOARDS**
Explora visualmente un sector y comprende rápidamente grandes conjuntos de datos

DASHBOARDS INTERACTIVOS

Resúmenes visuales

Los Dashboards interactivos de Passport permiten explorar visualmente datos de categorías, empresas y canales de venta de un sector industrial o profundizar en las tendencias de consumo utilizando nuestros datos económicos, socioeconómicos y demográficos.

DESDE LA PÁGINA DE INICIO

Accede a Dashboards eligiendo Industries, Economies o Consumers, seleccionando el menú vertical desplegable y luego haciendo clic en "Go"



SEARCH DASHBOARDS

Select a dashboard for a visual and interactive way to understand high-level trends.

- ☒ Industries
- ☐ Economies
- ☐ Consumers

DESDE LAS PÁGINAS SECTORIALES

Accede a Dashboards seleccionando un sector en el menú desplegable y luego haciendo clic en "Go"

COUNTRY REPORTS DATAGRAPHS

DASHBOARDS VISUALISE DATA

SAVED CONTENT

Acceso a tu contenido

Accede al contenido guardado o compartido por otros usuarios y a las descargas recientes.

- 1 SORT RESULTS**
Ordena alfabéticamente los títulos de tus resultados o por fecha en que se guardó
- 2 FILTER CONTENT**
Filtra tu contenido por tipo y fecha de publicación
- 3 SHARED CONTENT**
Accede al contenido compartido por otros usuarios dentro de la suscripción
- 4 DOWNLOADS**
Accede al contenido previamente descargado
- 5 EDIT & DELETE**
Modifica y elimina contenido de la sección "Saved Content"

Saved Content

MY CONTENT

3 SHARED CONTENT

4 DOWNLOADS

1 SORT RESULTS

A-Z
Z-A
Date

2 FILTER CONTENT (0)

By Type

- Analysis
- Definitions
- Related Analysis
- Related Statistics
- Research Sources
- Results List
- Statistics
- World Rankings

By Date

Travel Extensions

RESULTS LIST | 21 AUG 2015

Edit

Delete

Hair Care Project 4

RESULTS LIST | 21 AUG 2015

SHARED

Edit

Delete

Lager, World

RESULTS LIST | 21 AUG 2015

All Lager, All World

Edit

Delete

Beer, All Regions

RESULTS LIST | 21 AUG 2015

All Beer, All Regions Search Results

SHARED

Edit

Delete


Home Garden Stats

STATISTICS | 17 AUG 2015

SHARED

Edit

Delete

 EUROMONITOR
INTERNATIONAL

© EUROMONITOR INTERNATIONAL

13

CONTACTO

CONTACTO

Si tienes preguntas o necesitas más información, inicia sesión en Passport para comunicarte con el gestor de la cuenta o escribe a passport@euromonitor.com

REDES SOCIALES

